

MANUALE OPERATIVO PER SCARICARE LE BOLLETTE TARI:

Entrare nel sito istituzionale del Comune di Sinnai: <https://www.comune.sinnai.ca.it/>
All'interno della sezione Servizi Pubblici e Privati cliccare "Portale Tributario"

8 Maggio 2023

ASPAL – Approvazione graduatorie richieste dal Comune di Sinnai per l'assunzione di operatori alla motosega, giardinieri e braccianti agricoli

aspal
agenzia sarda pro su traballu
agenzia sarda per le politiche
attive del lavoro

cpi

GRADUATORIE:

- Operaio qualificato operatore alla motosega;
- Operatore qualificato giardiniere;
- Operaio comune bracciante agricolo.

Servizi Pubblici e Privati

- Albo pretorio
- Bandi di gara e concorsi
- Amministrazione Trasparente
- Pagamenti OnLine
- Deliberazioni e videoriprese
- Istanze OnLine
- Portale Tributario**
- Determinazioni

31 Mag alle 9:15

SPID Open Day – Sabato 27 Maggio 2023

2 Mag alle 9:58

Bando concorso Istruttore Direttivo Tecnico Ingegnere – Rettifica Bando e proroga termini presentazione domande (agg. al 2 Maggio 2023)

27 Apr alle 20:00

Bando Iniziative Sportive Sinnai 2023 – Invito alla presentazione di proposte riservato alle associazioni sportive locali

11 Apr alle 12:44

Bando pubblico per la formazione di graduatorie pluriennali per l'assegnazione di posteggi nelle manifestazioni calendarizzate

31 Gen alle 14:01

Il Comune di Sinnai ti aiuta a ottenere gratuitamente lo SPID

18 Gen alle 16:58

UFFICIO TRIBUTI Come orientarsi

7 Ottobre 2022

APPALTO SERVIZIO DI GESTIONE E MANUTENZIONE CIMITERI COMUNALI

7 Ottobre 2022

SERVIZIO PUBBLICHE AFFISSIONI Modalità e contatti

All'interno del Portale Tributario cliccare sulla voce: "Portale del Contribuente"

Regione Sardegna

Comune di Sinnai

Orari e contatti Servizi Pubblici e Privati Notizie Modulistica Uffici Comune Utilità PagoPA Spid

UFFICIO TRIBUTI – COME ORIENTARSI

– **Attivazione servizio di prenotazione per il ricevimento al pubblico dello Sportello Tributi**

PORTALE TRIBUTARIO

– **Bolletta TARI 2023 digitale**

– Calcolo IMU, ravvedimento IMU/TASI

– Guida all'uso del Portalino di Calcolo IMU, ravvedimento IMU, TASI

– Portale del contribuente

– Regolamenti

– Delibere e Tariffe

– Modulistica

– Utenza Non Domestica – Comunicazione di scelta affidamento rifiuti urbani ad operatore pubblico/privato;

– Numeri Utili:
Ufficio tributi 0707690 405 – 406 – 407
Responsabile Ufficio Tributi 0707690401

Una volta aperta la seguente videata, cliccare Accedi ai servizi.

**Comune di Sinnai**

BenvenutoCalcolatrice IMU e TasiDocumentazione

Gentile Utente,

grazie a questo nuovo portale, sviluppato tenendo conto delle vostre esigenze, potete finalmente accedere a numerosi servizi comunali da casa attraverso il vostro pc.

Il portale vi guiderà passo dopo passo all'ottenimento del servizio richiesto.

Accedi ai servizi

e scegliere l'identità digitale con la quale effettuare l'accesso:

**Comune di Sinnai**

BenvenutoCalcolatrice IMU e TasiDocumentazione

Per accedere al servizio è necessario autenticarsi

IP corrente: 80.17.61.219

ACCESSO E AUTENTICAZIONE

SPID

SPID è il sistema di accesso che consente di utilizzare, con un'identità digitale unica, i servizi online della Pubblica Amministrazione e dei privati accreditati. Se sei già in possesso di un'identità digitale, accedi con le credenziali del tuo gestore. Se non hai ancora un'identità digitale, richiedila ad uno dei gestori.

Entra con SPID

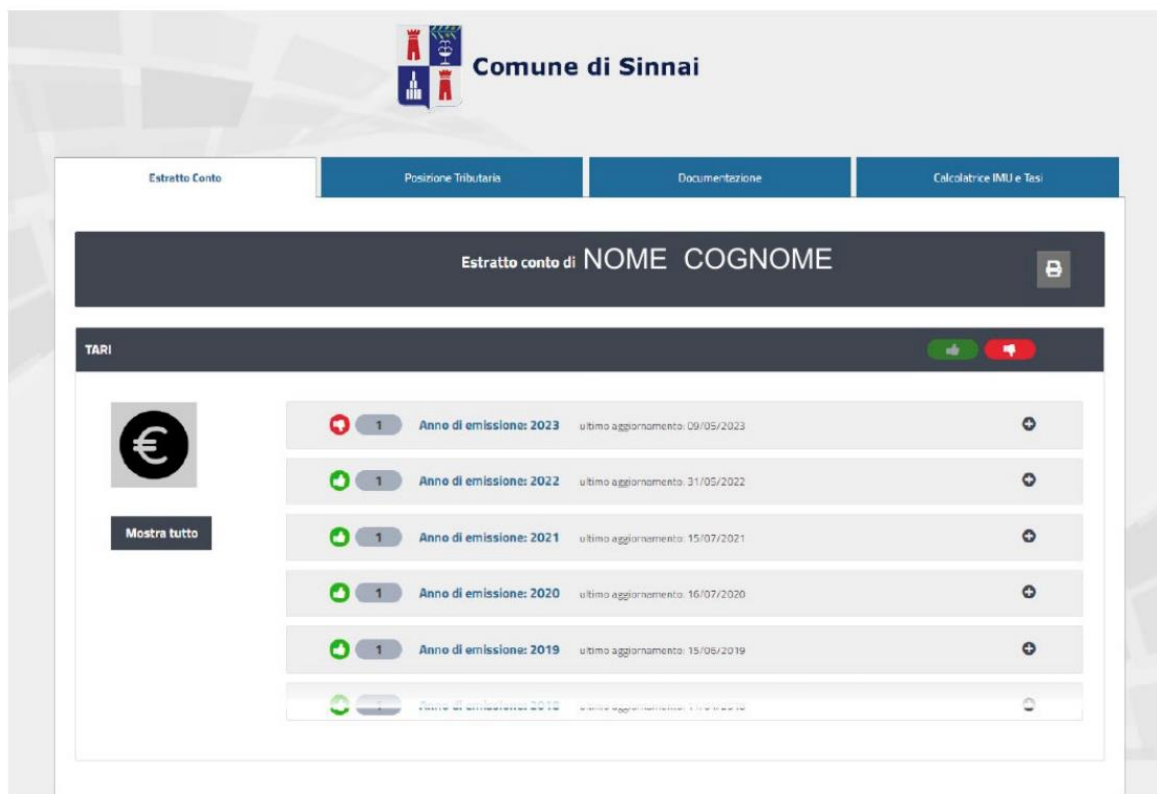
CNS / TS-CNS / CIE

La Carta Nazionale dei Servizi (CNS) è una smart card per accedere ai servizi online della Pubblica Amministrazione su tutto il territorio nazionale. La TS-CNS oltre ai servizi sanitari normalmente offerti dalla tessera sanitaria permette l'accesso ai servizi in rete offerti dalla Pubblica Amministrazione in assoluta sicurezza e nel rispetto della privacy. Per usare la tessera sanitaria come CNS ed accedere ai servizi pubblici on-line, è necessaria l'attivazione presso uno degli sportelli abilitati presso la propria regione di appartenenza. Per utilizzare la Carta d'Identità Elettronica (CIE), [cliccare qui](#) per il download dell'apposita applicazione.



Entra con CNS / TS-CNS / CIE

Una volta effettuato l'accesso sarà possibile visionare la propria posizione tributaria come segue:



Comune di Sinnai

Estratto Conto

Posizione Tributaria

Documentazione


Calcolatrice IMU e Tasi

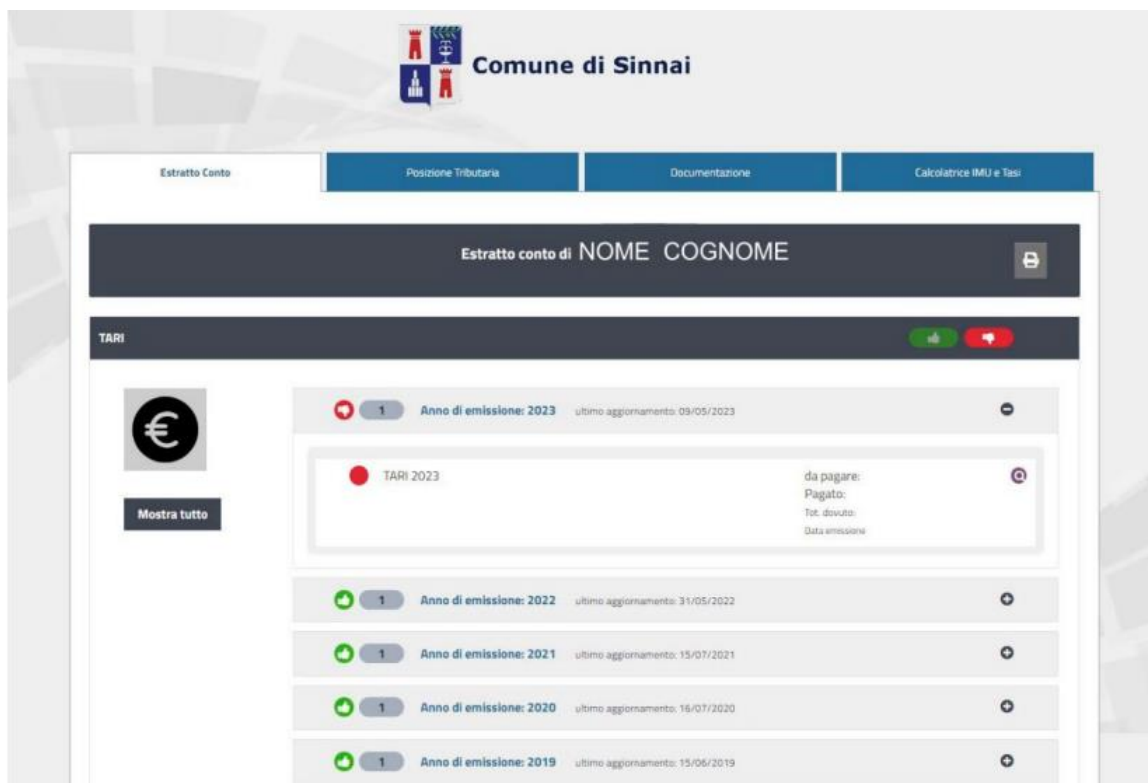
Estratto conto di NOME COGNOME

TARI

Mostra tutto

Anno di emissione	ultimo aggiornamento	Stato
2023	09/05/2023	Da pagare
2022	31/05/2022	Pagato
2021	15/07/2021	Pagato
2020	16/07/2020	Pagato
2019	15/06/2019	Pagato

È necessario cliccare sul tasto  in modo da vedere il dettaglio della singola annualità come segue:



Comune di Sinnai

Estratto Conto

Posizione Tributaria

Documentazione

Calcolatrice IMU e Tasi

Estratto conto di NOME COGNOME

TARI

Mostra tutto

Anno di emissione	ultimo aggiornamento	Stato
2023	09/05/2023	Da pagare
2022	31/05/2022	Pagato
2021	15/07/2021	Pagato
2020	16/07/2020	Pagato
2019	15/06/2019	Pagato

TARI 2023

da pagare:
Pagato:
Tot. dovuto:
Data emissione:

È necessario cliccare sul tasto



per visualizzare in modo completo l'annualità e comparirà la seguente schermata:

La schermata visualizza l'interfaccia del Comune di Sinnai per la gestione delle TARI. In alto, il logo del Comune di Sinnai è seguito da una barra di navigazione con le voci: Estratto Conto, Posizione Tributaria, Documentazione e Calcolatrice IMU e Tasi. Il titolo principale della pagina è "TARI di NOME COGNOME". Sotto, c'è una barra con "TARI 2023" e pulsanti per "Download F24", "Download Documento" e "Torna Indietro".

Sulla sinistra, la sezione "Dati principali" include campi per "Soggetto debitore:", "Codice Fiscale:", "Descrizione del documento:" e "Prossima scadenza:". Sotto, un riquadro "Grafico" mostra "Tot. dovuto: € 190,00".

Sulla destra, la sezione "Dati documento" include campi per "Numero documento:" e "Data emissione documento:". Sotto, la sezione "Dati di dettaglio" mostra "Ordinario anno 2023 Emesso nel 2023".

La tabella "Elementi che compongono il documento:" ha due colonne: "Descrizione" e "Importo".

Descrizione	Importo
Utenza 7 -	
TARIFFA PARTE FISSA - 1 COMPONENTE	
TARIFFA PARTE VARIABILE - 1 COMPONENTE	
Addizionale Provinciale	
Arrotondamento per l'anno 2023 del tributo TEFA	
Arrotondamento per l'anno 2023 del tributo 3944	

In basso a sinistra, sono presenti i campi "Totale da pagare:" e "Totale pagato:".

Per poter scaricare e stampare la bolletta TARI dall'annualità 2023 e relativi F24 è necessario cliccare il tasto

Download Documento

in questo modo verrà automaticamente scaricata nel percorso definito dall'utente.

Download F24

Cliccando il tasto si potrà scaricare solo gli F24 relativi alla bolletta TARI dell'annualità selezionata ed in caso di ritardo nel pagamento si potrà scaricare il singolo F24 della rata scaduta comprensivo di ravvedimento operoso.



Cliccando il tasto è invece possibile avere un estratto conto dell'annualità scelta.

Per informazioni in merito è possibile contattare l'Ufficio Tributi durante gli orari di ricevimento al pubblico visionabili sul Sito Istituzionale del Comune di Sinnai. Altresì possibile contattare i volontari del Servizio Civile Digitale – Facilitatori Digitali ai numeri dedicati negli orari previsti visionabili sul Sito Istituzionale del Comune di Sinnai.

Si ricorda che ai Contribuenti Residenti nel Comune di Sinnai non ancora muniti di un'Identità Digitale, è possibile richiederne l'attivazione. Eventuali ed ulteriori informazioni in merito sono reperibili ai numeri dedicati (mediante il Servizio Civile Digitale – Facilitatori Digitali) e negli orari previsti visionabili sul Sito Istituzionale del Comune di Sinnai.